









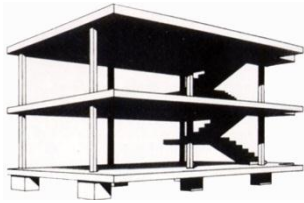
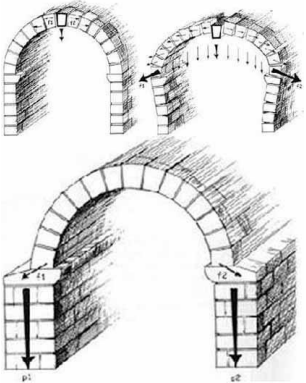



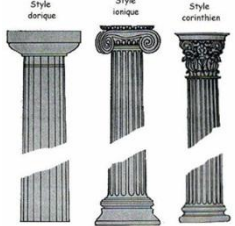



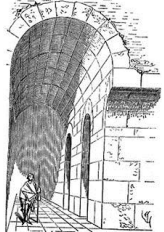


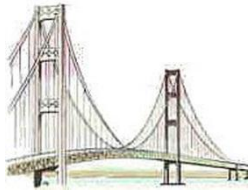
Ressources images pour tableau des styles 1/2

Travail à faire :

Découper et coller les vignettes ci-dessous dans le tableau sur l'évolution des styles. Ces illustrations ne sont pas classées, observer bien les images pour les coller au bon endroit. Compléter ces illustrations par quelques commentaires, notamment dans les cases de la ligne « **Quelques éléments marquant du style** ».

 ligne c3	 ligne c1	 ligne a1	 ligne b1
 ligne c2	 ligne b3	 ligne c3	 ligne d1
 ligne a1	 ligne b1	 ligne d1	 ligne d1
 ligne c2	 ligne a1	 ligne b1	 ligne d1
 ligne a1	 ligne b1	 ligne c3	 ligne d1

Ressources images pour tableau des styles 1/2



ligne c3




ligne c3



ligne a1



ligne b1



ligne c1



ligne c3



ligne c1



ligne c3




ligne c1



ligne a1



ligne b1



ligne d1



ligne c2



ligne c3



ligne c1



ligne c2



ligne c2



ligne c1



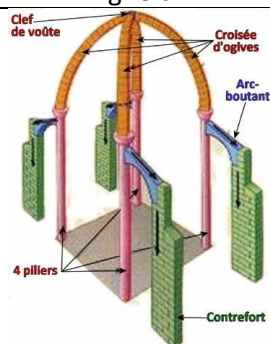
ligne a1



ligne b1



ligne d1



ligne d1



ligne c1