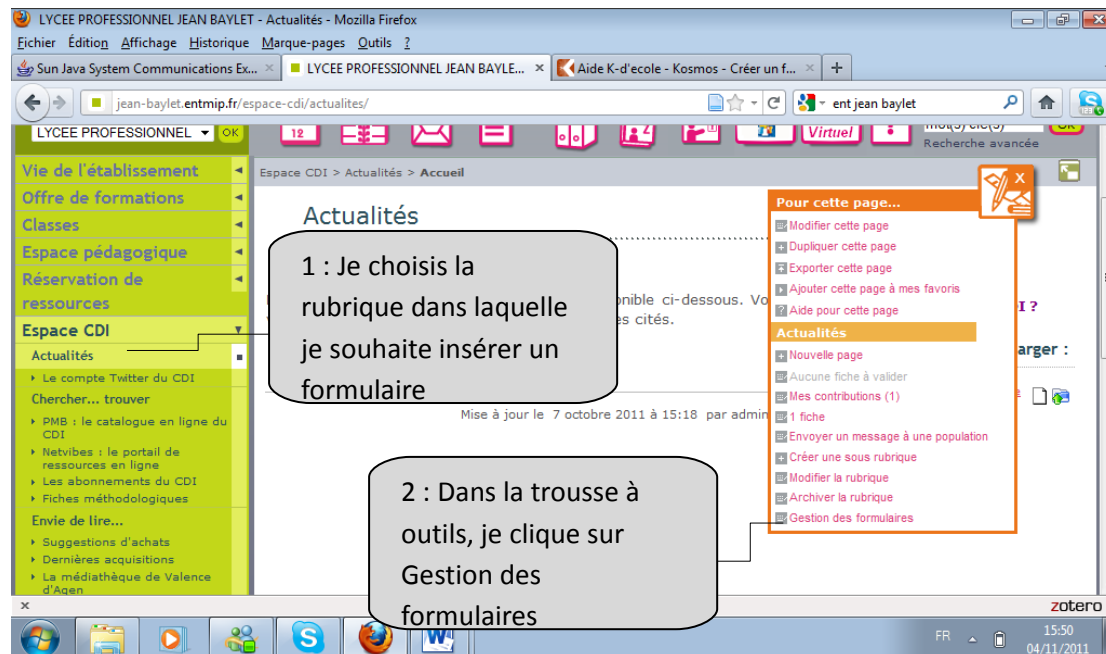


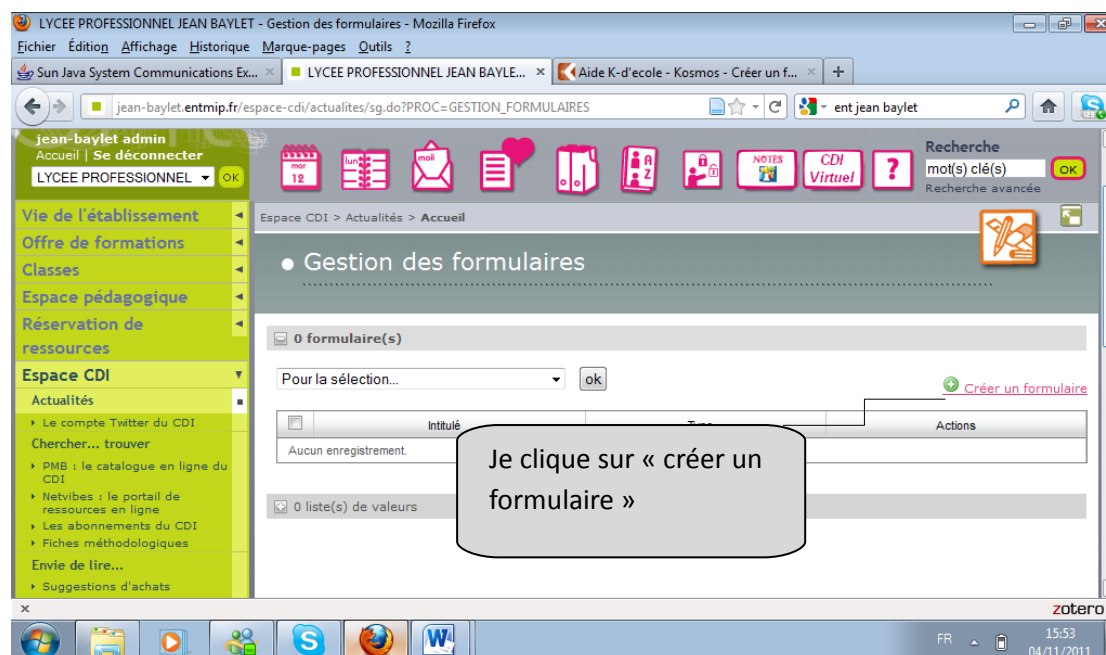
## CREER ET INSERER UN FORMULAIRE DANS UNE RUBRIQUE DE L'ENT

**Objectif** : savoir créer et insérer un formulaire avec différents champs de réponse dans une rubrique de l'ENT, en quelques étapes détaillée au moyen de copies d'écran. Dans mon exemple, je choisis de créer un formulaire pour sonder les attentes des élèves en matière d'horaires d'ouverture du CDI. J'imagine déposer mon formulaire dans la rubrique « actualités » de l'Espace CDI de mon ENT.

### 1) Je me positionne dans la rubrique dans laquelle je souhaite créer mon formulaire



### 2) Je crée mon formulaire



LYCEE PROFESSIONNEL JEAN BAYLET - Création d'un formulaire - Mozilla Firefox

Fichier Édition Affichage Historique Marque-pages Outils ?

Sun Java System Communications Ex... LYCEE PROFESSIONNEL JEAN BAYLE... Aide K-d'ecole - Kosmos - Créer un f... +

jean-baylet.entmip.fr/espace-cdi/actualites/sg.do?PROC=GESTION\_FORMULAIRES&ACTION=AJOUTER ent jean baylet

jean-baylet admin  
Accueil | Se déconnecter  
LYCEE PROFESSIONNEL OK

Vie de l'établissement  
Offre de formations  
Classes  
Espace pédagogique  
Réservation de ressources  
Espace CDI  
Actualités  
Le compte Twitter du CDI  
Chercher... trouver  
PMB : le catalogue en ligne du CDI  
Netvibes : le portail de ressources en ligne  
Les abonnements du CDI  
Fiches méthodologiques  
Envie de lire...  
Suggestions d'achats

Espace CDI > Actualités > Accueil

• Création d'un formulaire

<< Gestion des formulaires

Détails du formulaire  
Intitulé (\*) : Suggestions horaires ouverture CDI  
Type (\*) : Indéfini(e) ?  
Email :  
\* : champ obligatoire

Indéfini(e)  
Anonyme  
Identifié  
Personnel

Je donne un nom à mon formulaire

Je choisis un type de formulaire (le « ? » me renseigne sur les différents types), puis je valide le formulaire

valider

zotero 15:56 04/11/2011

### 3) Je construis mon formulaire champ par champ

LYCEE PROFESSIONNEL JEAN BAYLET - Modification du formulaire - Mozilla Firefox

Fichier Édition Affichage Historique Marque-pages Outils ?

Sun Java System Communications Ex... LYCEE PROFESSIONNEL JEAN BAYLE... Aide K-d'ecole - Kosmos - Créer un f... +

jean-baylet.entmip.fr/espace-cdi/actualites/sg.do

Réservation de ressources  
Espace CDI  
Actualités  
Le compte Twitter du CDI  
Chercher... trouver  
PMB : le catalogue en ligne du CDI  
Netvibes : le portail de ressources en ligne  
Les abonnements du CDI  
Fiches méthodologiques  
Envie de lire...  
Suggestions d'achats  
Dernières acquisitions  
La médiathèque de Valence d'Agen  
Projets pédagogiques ou culturels  
Travail sur la désinformation  
Exposition sur le droit du travail  
Exposition en physique-chimie  
La signalétique du CDI  
Orientation des élèves

<< Gestion des formulaires

Détails du formulaire  
Intitulé : Suggestions horaires ouverture CDI  
Type : Anonyme ?  
Email :  
Modifier

0 champ(s)

Pour la sélection...

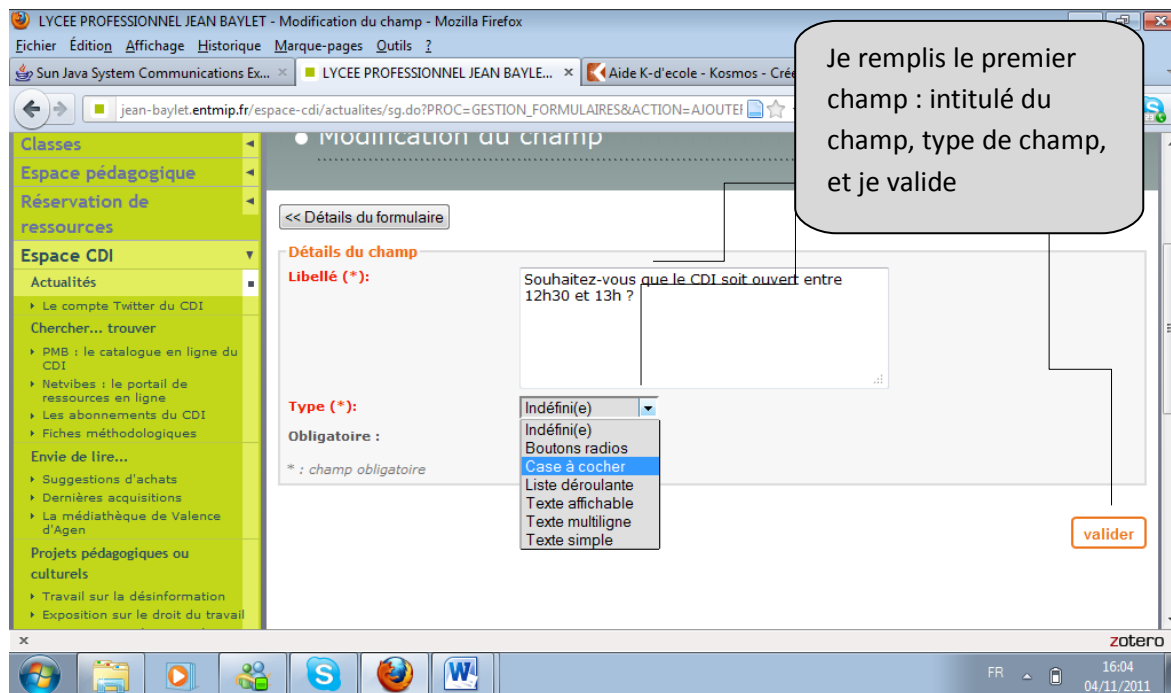
Libellé  
Aucun enregistrement.

Créer un champ

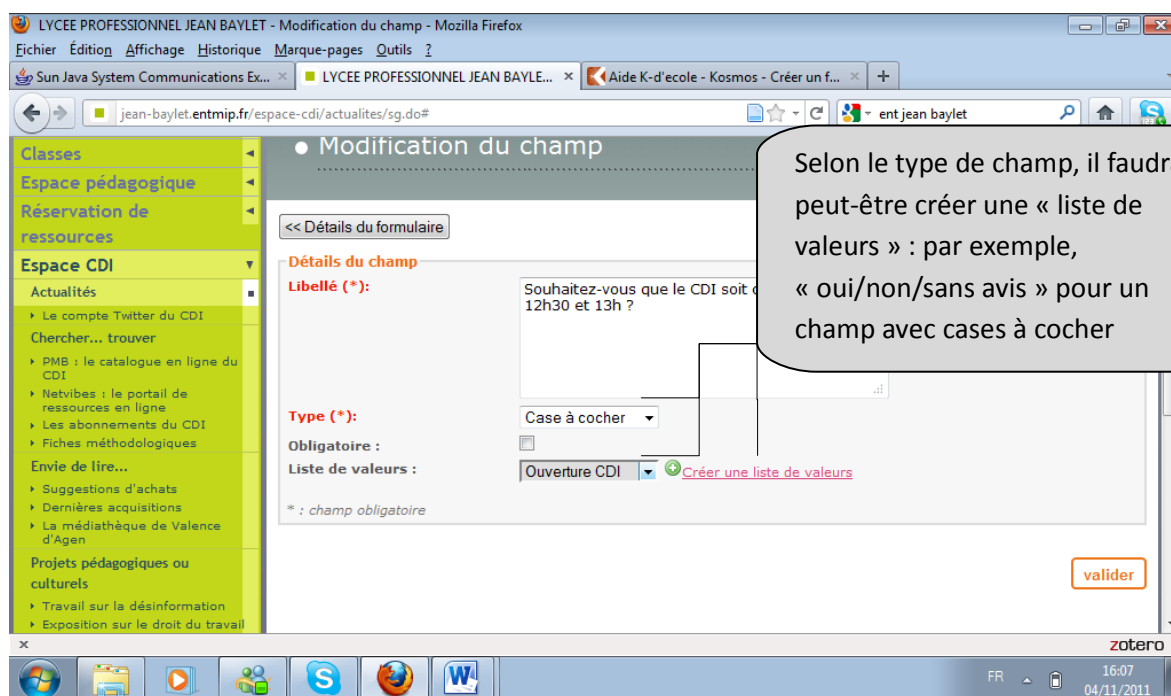
Taille Actions

Je vais définir mon formulaire champ par champ : je clique sur « créer un champ »

zotero 16:01 04/11/2011



Je choisis le type de champ que je souhaite créer (menu déroulant).



Je répète l'opération « créer un champ » autant de fois que de champs désirés dans mon formulaire. Puis je valide le formulaire.

#### 4) Mon formulaire est prêt : je l'insère dans une rubrique de l'ENT

Voici comment se présente mon formulaire : dans mon exemple, il comporte trois champs.

	Libellé	Obligatoire	Type	Taille	Actions
<input type="checkbox"/>	Souhaitez-vous que le CDI soit ouvert entre 12h30 et 13h ?	false	Case à cocher	-1	
<input type="checkbox"/>	Pour les élèves internes, souhaitez-vous une étude au CDI un soir de la semaine ?	false	Case à cocher	-1	
<input type="checkbox"/>	Souhaitez-vous que le CDI soit ouvert entre 17h et 17h30 après la fin des cours pour vous permettre d'emprunter ou de rendre un ouvrage plus facilement ?	false	Case à cocher	-1	

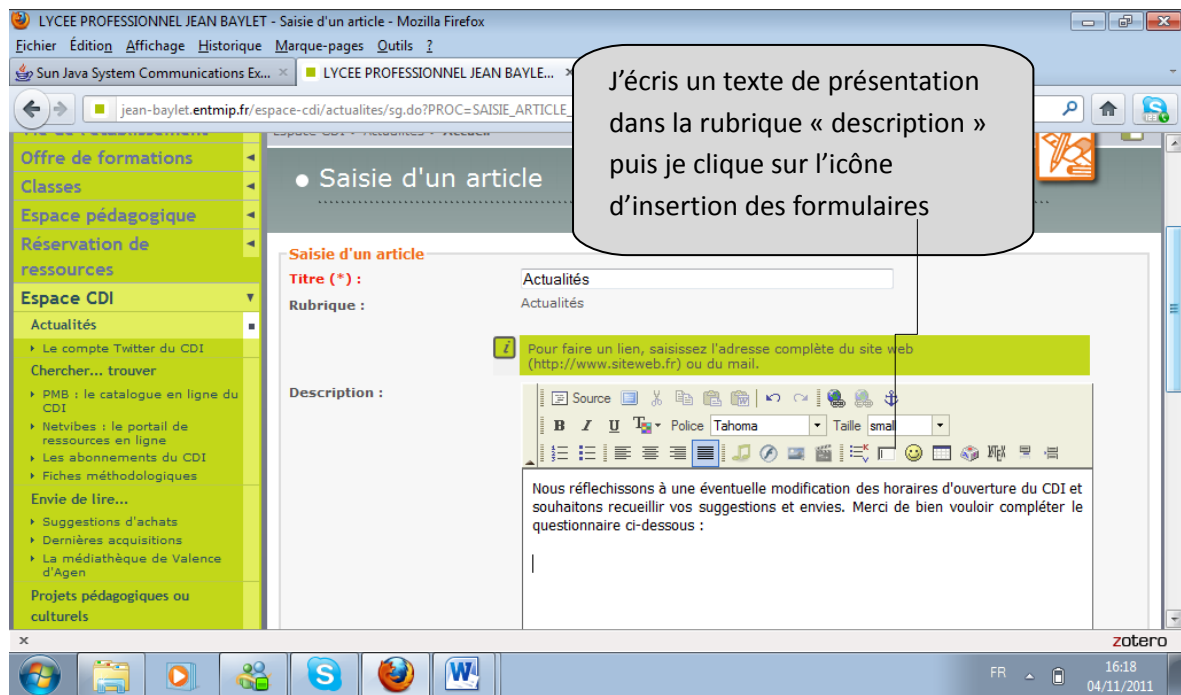
Je retourne dans la rubrique dans laquelle je souhaite insérer le formulaire.

Dans la trousse à outils, je clique sur « modifier la page »

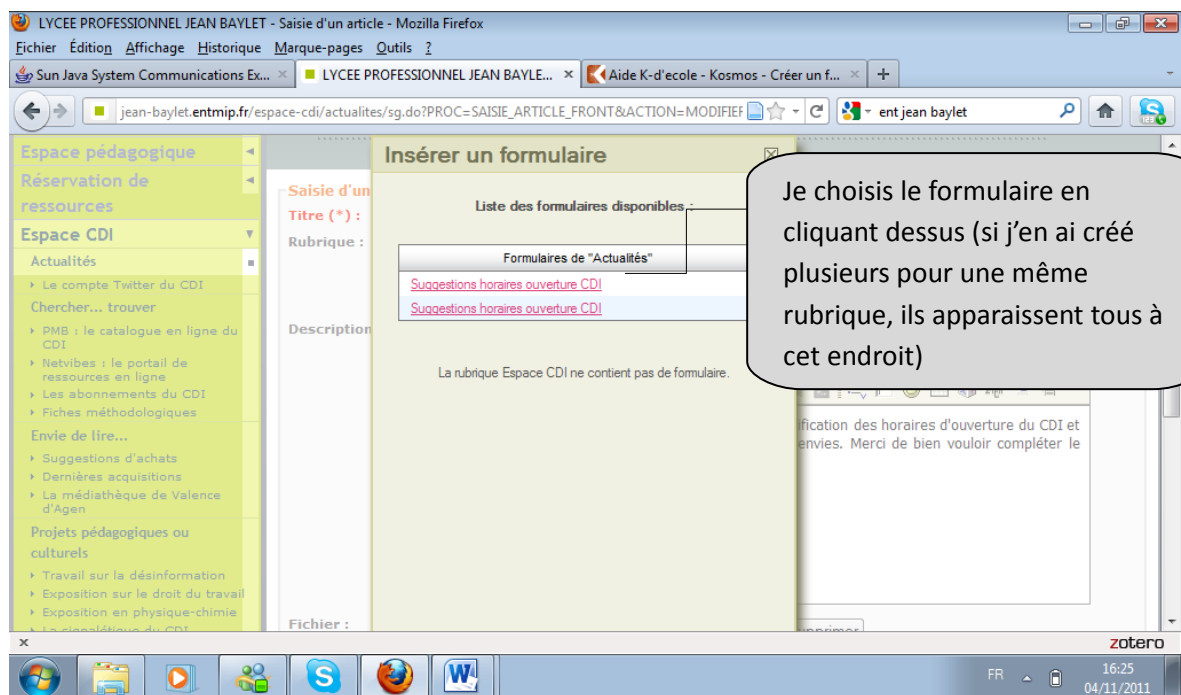
Actualités

Le panorama de presse d'octobre 2011 est disponible ci-dessous. Vous pouvez venir consulter au CDI ou emprunter les magazines cités.

Mise à jour le 7 octobre 2011 à 15:18 par admin



Une fenêtre s'ouvre pour me permettre de choisir le formulaire que je souhaite insérer :



## 5) J'accède à la rubrique et je visualise mon formulaire

LYCEE PROFESSIONNEL JEAN BAYLET - Actualités - Mozilla Firefox

Fichier Edition Affichage Historique Marque-pages Outils ?

Sun Java System Communications Ex... x LYCEE PROFESSIONNEL JEAN BAYLE... x

jean-baylet.entmip.fr/espace-cdi/actualites/actualites-1026.htm

**Réservation de ressources**

**Espace CDI**

Actualités

- Le compte Twitter du CDI
- Chercher... trouver
- PMB : le catalogue en ligne du CDI
- Netvibes : le portail de ressources en ligne
- Les abonnements du CDI
- Fiches méthodologiques

Envie de lire...

- Suggestions d'achats
- Dernières acquisitions
- La médiathèque de Valence d'Agen

Projets pédagogiques ou culturels

- Travail sur la désinformation
- Exposition sur le droit du travail
- Exposition en physique-chimie
- La signalétique du CDI

Orientation des élèves

Nous réfléchissons à une éventuelle modification... souhaitons recueillir vos suggestions et envies. Merci de bien vouloir compléter le questionnaire ci-dessous :

Souhaitez-vous que le CDI soit ouvert entre 12h30 et 13h ?

Pour les élèves internes, souhaitez-vous une étude au CDI un soir de la semaine ?

Souhaitez-vous que le CDI soit ouvert entre 17h et 17h30 après la fin des cours pour vous permettre d'emprunter ou de rendre un ouvrage plus facilement ?

☐ Oui  
☐ Non  
☐ Sans avis sur la question

☐ Oui  
☐ Non  
☐ Sans avis sur la question

☐ Oui  
☐ Non  
☐ Sans avis sur la question

**Documents à télécharger :**

[panorama\\_presse\\_octobre\\_2011x.pdf](#)

**Enregistrer**

Mon formulaire s'affiche : les élèves peuvent répondre au questionnaire.

zotero

FR 16:27 04/11/2011

**LA CREATION ET L'INSERTION DU FORMULAIRE SONT MAINTENANT TERMINEES.**